

**ВОЗМОЖНОСТИ ИСПОЛЬЗОВАНИЯ
ПЛАТФОРМЫ
ZOOM, ОБРАЗОВАТЕЛЬНОЙ
ПЛАТФОРМЫ РЭШ.
ИСПОЛЬЗОВАНИЕ СЕРВИСОВ ГУГЛ ДЛЯ
СОЗДАНИЯ
ОЦЕНОЧНЫХ МАТЕРИАЛОВ**

**ДУЛЬЦЕВА Е.В., УЧИТЕЛЬ ХИМИИ
МБОУ СШ №1**

Zoom (ИСПОЛЬЗОВАНИЕ ФУНКЦИИ «КАНАЛЫ»)

ШАГ 1. СОЗДАЕМ КАНАЛ

Zoom

Главная Чат Конференции Контакты

Системное уведомление

Перейти к

СО ЗВЕЗДАМИ

Сообщения со звездами

Системное уведомление

Все файлы

Елена Дульцева (вы)

ПОСЛЕДНИЕ

Новый чат

Создать канал

Подключиться к каналу

Елена Укрaинец ukrainets73@mail.ru

Вы приняли этот запрос контактов

Начать чат

Малюга margarita.30.01.2003@gmail.com

Этот контакт принял ваше приглашение

Начать чат

Ильдар Абдуллин ildarabdyllin1@gmail.com

Этот контакт принял ваше приглашение

Начать чат

Конференция с видео

9к

04/20/20

Вы создали этот канал: 9к.

04/22/20

Вы:



Исходящий вызов

04/22 3:13

Вы:



Исходящий вызов

04/22 3:54

Вы:



Исходящий вызов

04/24 3:12

Вчера

Вы пригласили Илья Лысенко в этот канал.

Сегодня

Вы:



Исходящий вызов

2:57

The screenshot displays a Zoom meeting interface. On the left, a sidebar shows a list of participants, including "Елена Дульцева" and "Илья Поливец". The main window shows a video call with a woman. A chat window is open on the right, displaying a message from "9к" dated "04/22/20". A dialog box is overlaid on the screen, asking to select audio settings: "Телефонный вызов" or "Звук компьютера". Below this, a button says "Войти с использованием звука компьютера". A notification bubble indicates that "Глеб Карелин" has entered the waiting room. At the bottom, a taskbar shows various application icons, including a search bar, file explorer, and web browsers.

Идентификатор участника Zoom: 344560

Войти в полноэкранный режим

Главная Чат Конференции Контакты

9к

Вы создали этот канал: 9к.

04/22/20

Выберите ОДИН из параметров аудиоконференцсвязи

Телефонный вызов Звук компьютера

Войти с использованием звука компьютера

Проверить динамики и микрофон

☐ Автоматически входить в аудиоконференцию с компьютера при входе в конференцию

Глеб Карелин вошел в зал ожидания этой конференции

Принять См. зал ожидания

Участники (4)

3 человек о... Сообщение Принять все

Глеб Карелин

Злата Чикишева Joining...

Илья Поливец Принять Удалить

1 участник в конференции

Елена Дульцева (Организатор, я)

Войти в аудиоконференцию Остановить видео Еще

Снимок экрана Файл

Сообщение 9к

Пригласить Выкл. весь звук

4:30 29.04.2020

ШАГ3: ПРИНИМАЕМ В ЗАЛЕ ОЖИДАНИЯ

ФУНКЦИЯ «ДЕМОНСТРАЦИЯ ЭКРАНА»

Идентификатор 40-минутной Zoom

Вид докладчика

Участники (2)

- Елена Дульцева (Организатор, я)
- Злата Чикишева

Злата Чикишева

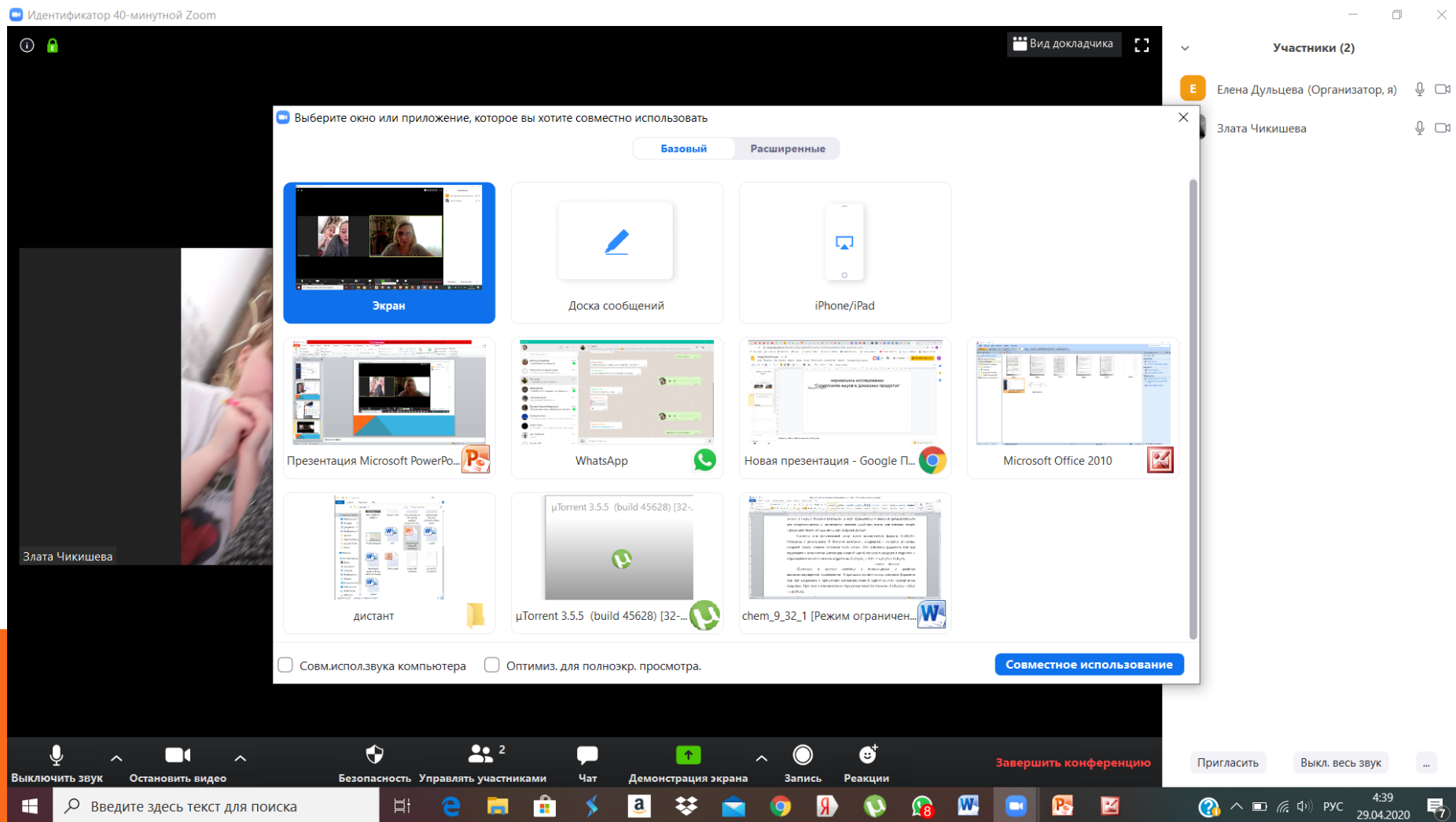
Елена Дульцева

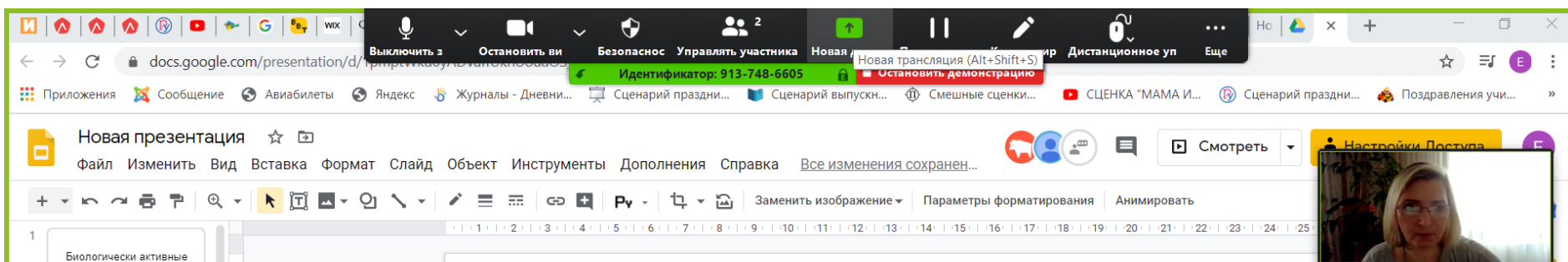
Выключить звук Остановить видео Безопасность Управлять участниками Чат Трансляция (Alt+S) Запись Реакции Завершить конференцию Пригласить Выкл. весь звук

Введите здесь текст для поиска

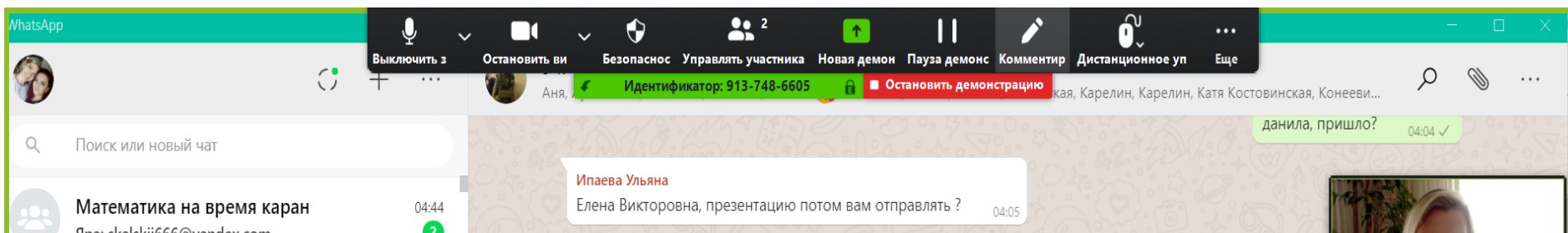
4:38 29.04.2020

ФУНКЦИЯ «ДЕМОНСТРАЦИЯ ЭКРАНА»

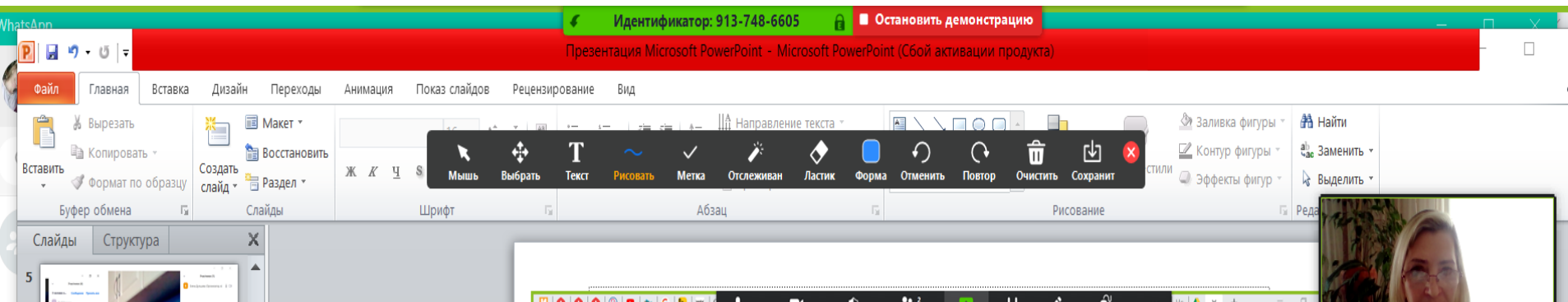




**НА ПАНЕЛИ УПРАВЛЕНИЯ МОЖНО ВЫБРАТЬ:
КОММЕНТИРОВАНИЕ**



**С ПОМОЩЬЮ ЭТОЙ ФУНКЦИИ МОЖНО
ПИСАТЬ НА ЭКРАНЕ**



WhatsApp

Идентификатор: 913-748-6605

Остановить демонстрацию

Средства рисования

Презентация Microsoft PowerPoint - Microsoft PowerPoint (Сбой активации продукта)

Whiteboard - Zoom

Выборить Текст Рисовать Метка Отслеживан Ластик Форма Отменить Повтор Очистить Сохранит

641206

Елена Дульцева


Злата Чикишева

Введите здесь текст для поиска

4:47 29.04.2020

РЭШ

[HTTPS://RESH.EDU.RU/SUBJECT/](https://resh.edu.ru/subject/)



**РОССИЙСКАЯ
ЭЛЕКТРОННАЯ
ШКОЛА**

темы уроков

Поиск



вход / регистрация



ПРЕДМЕТЫ

КЛАССЫ

УЧЕНИКУ

УЧИТЕЛЮ

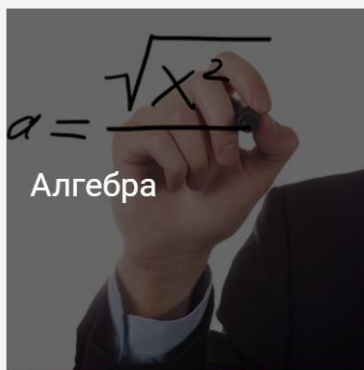
РОДИТЕЛЮ

ШКОЛЕ

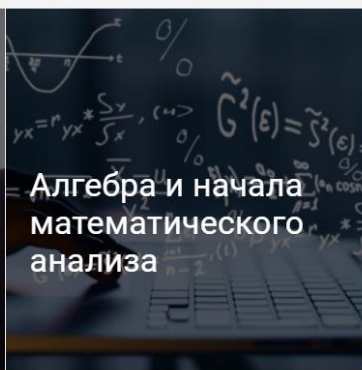


Главная /

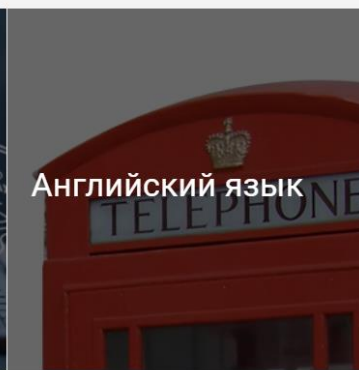
УЧЕБНЫЕ ПРЕДМЕТЫ




Алгебра



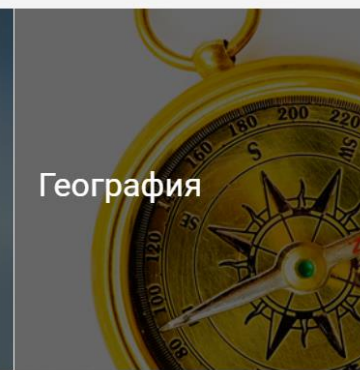
Алгебра и начала
математического
анализа



Английский язык



Биология




География



РОССИЙСКАЯ ЭЛЕКТРОННАЯ ШКОЛА

resh.edu.ru/subject/lesson/3122/main/

Приложения Сообщение Авиабилеты Яндекс Журналы - Дневни... Сценарий праздни... Сценарий выпускн... Смешные сценки... СЦЕНКА "МАМА И... Сценарий праздни... Поздравления учи...

 **РОССИЙСКАЯ
ЭЛЕКТРОННАЯ
ШКОЛА**

темы уроков Поиск вход / регистрация

ПРЕДМЕТЫ КЛАССЫ УЧЕНИКУ УЧИТЕЛЮ РОДИТЕЛЮ ШКОЛЕ

Главная / Учебные предметы /

ХИМИЯ. 8 КЛАСС

НАЗАД Урок 33. Окислительно-восстановительные реакции ВПЕРЁД


Урок Конспект Дополнительные материалы

Начнём урок Основная часть Тренировочные задания Контрольные задания В1 Контрольные задания В2






Введите здесь текст для поиска


4:58 29.04.2020


СЕРВИСЫ GOOGLE


 Диск


Поиск на Диске





 Создать


 Мой диск

 Доступные мне

 Недавние

 Помеченные

 Корзина

 Хранилище


Использовано 7,5 ГБ из 15 ГБ

[Купить больше места](#)


Мой диск ▾

Быстрый доступ


Биологически активные вещества

 Новая презентация


Изменено сегодня пользовате...

 карбоновые кислоты, с...


Вы редактировали за последн...

 Анкета. 3 задание

Отредактировано за последн...


 Рефлексия урока "Карб...


Вы редактировали за последн...


 Спирты 9 класс


Вы редактировали за последн...


Папки

 WLN

 New Folder


 Classroom


 ТС


 дз 2015 металлы


Название ▾


Файлы











СОВМЕСТНЫЕ ДОКУМЕНТЫ GOOGLE ПОЗВОЛЯЮТ ОДНОВРЕМЕННО РАБОТАТЬ ГРУППЕ УЧАЩИХСЯ

docs.google.com/presentation/d/1pmpTWku0yADVaffUkhUouaOS_UqUlxrBPWTWjE79QYE/edit#slide=id.g750d46c103_0_5

Приложения Сообщение Авиабилеты Яндекс Журналы - Дневник... Сценарий праздни... Сценарий выпускн... Смешные сценки... СЦЕНКА "МАМА И... Сценарий праздни... Поздравления учи...

Новая презентация ☆ 📁
Файл Изменить Вид Вставка Формат Слайд Объект Инструменты Дополнения Справка Все изменения сохранены на Дис...

Смотреть Настройки Доступа

Фон Макет Тема Выбрать переход

1 Биологически активные вещества

2 Мини-исследование "Содержание жиров в домашних продуктах"

3 Мини-исследование "Содержание жиров в домашних продуктах"

4

5

6 Знакомство с уроком

Мини- исследование
"Содержание жиров в домашних продуктах"
Ипаева Ульяна

Процентное содержание жира в продуктах

Продукт	Процентное содержание жира
Масло	99%
Молоко	3.5%
Сметана	10.5%
Сыр	8%
Хлеб	1%
Масло	72.5%
Молоко	0.3%
Сметана	0.05%

Галимов ДАНИЛА

Нажмите, чтобы добавить заметки докладчика

Введите здесь текст для поиска

5:07 29.04.2020

СОЗДАНИЕ ТЕСТОВ В GOOGLE ФОРМЫ

g1zFbScZbLSvGrGwTD25ttKjW7mpeczFXhcD3SMQ0/edit

Яндекс Журналы - Дневни... Сценарий праздни... Сценарий выпускн... Смешные сценки... СЦЕНКА "МАМА И... Сценари

Вопросы Ответы 28 Всего: 8

Спирты 9 класс

Описание

Адрес электронной почты *

Действительный адрес эл. почты

Эта форма собирает адреса электронной почты респондентов. [Изменить настройки](#)

Фамилия, Имя *

Краткий ответ

1. Общая формула спиртов *

☐ $C_nH_{2n+2}O$

☐ C_nH_{2n}

☐ $C_nH_{2n}O$

zFbScZbLSvGrGwTD25ttKjW7mpeczFXhcD3SMQ0/edit#response=ACYDBNhXkKIN5zGXmEPeEilxQVCTAGtf3rURwUSTEaxs9eVbV-bP8H--

Яндекс Журналы - Дневни... Сценарий праздни... Сценарий выпускн... Смешные сценки... СЦЕНКА "МАМА И...

Вопросы Ответы 28 Всего: 8

28 ответов

Принимать ответы ☒

Сводка Вопрос Отдельный пользователь

Ответ: 1 < 1 из 28 >

Баллов: 8 из 8 Результат опубликован 20 апр. 09:44

Спирты 9 класс

* Обязательно

Адрес электронной почты *